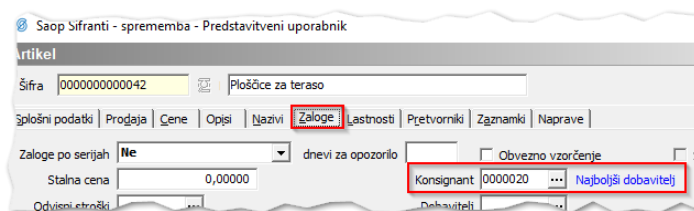


Prejeta konsignacija v Trgovini na drobno

Prejeta konsignacija je tuje blago, ki ga prejmemo in prodajamo. V tem primeru smo mi konsignatar, stranka, ki je lastnik blaga pa konsignant. Ko blago prodamo, naredimo odjavo konsignacije, konsignant pa nam izda račun.

Artikli, ki jih prejmemo kot konsignacijsko blago, niso naša last. Za ta namen moramo odpreti ločene artikle, kateri imajo v zavihku **zaloge** izpolnjeno polje **Konsignant**. Če z istim artiklom vodimo konsignacijsko in naše blago, bomo imeli kasneje pri odjavi konsignacije, težave.



Saop Sifranti - sprememba - Predstavitveni uporabnik

Artikel

Šifra: 0000000000042 Ploščice za teraso

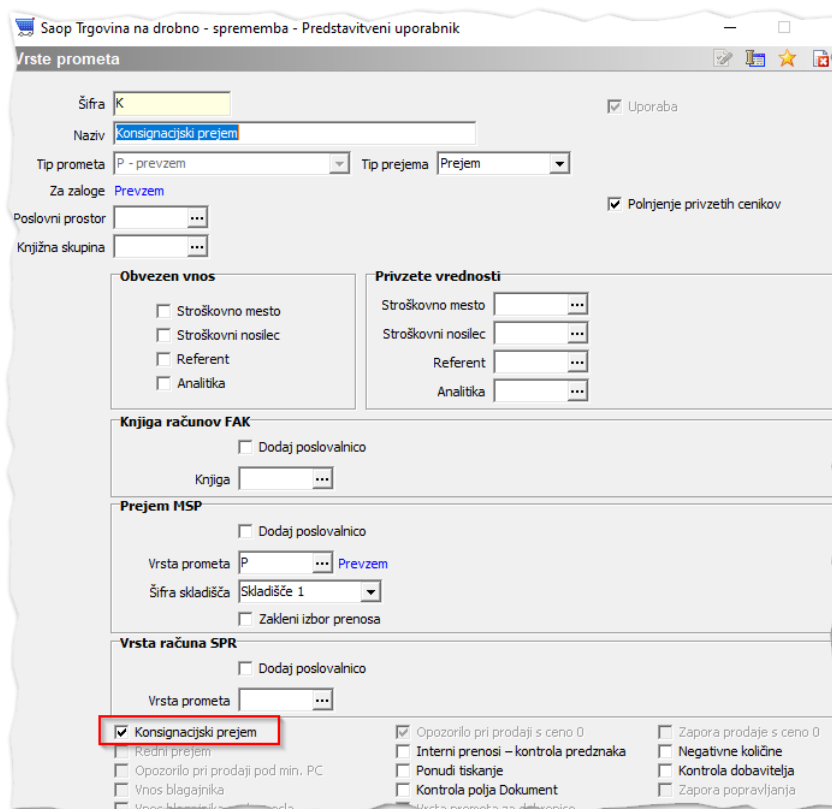
Splošni podatki | Prodaja | Cene | Opisi | Nazivi | **Zaloga** | Lastnosti | Pretvorniki | Zaznamki | Naprave

Zaloga po serijah: **Nie** dnevi za opozorilo: Obvezno vzorčenje: ☐

Stalna cena: 0,00000 Konsignant: 0000020 Najboljši dobavitelj

Odvzemi stroški: Dobavitelj:

Izkazalo se je, da je smiselno popolnoma ločiti konsignacijske prejeme od rednih. Zato v *Trgovini na drobno* za potrebe prejetja konsignacijskega blaga odpremo novo vrsto prometa. V nastavitvah vrste prometa označimo kljukico **konsignacijski prejem**. Kljukica onemogoča, prejem artikla, ki nima vpisanega konsignanta.



Saop Trgovina na drobno - sprememba - Predstavitveni uporabnik

Vrste prometa

Šifra: K

Naziv: **Konsignacijski prejem**

Tip prometa: P - prevzem Tip prejema: Prejem

Za zaloge: **Prevzem**

Poslovni prostor: Knjižna skupina:

☒ Uporaba ☒ Polnjenje privzetih cenikov

Obvezen vnos

☐ Stroškovno mesto ☐ Stroškovni nosilec ☐ Referent ☐ Analitika

Privzete vrednosti

Stroškovno mesto: Stroškovni nosilec: Referent: Analitika:

Knjiga računov FAK

☐ Dodaj poslovalnico

Knjiga:

Prejem MSP

☐ Dodaj poslovalnico

Vrsta prometa: P **Prevzem**

Šifra skladišča: Skladišče 1

☐ Zakleni izbor prenosa

Vrsta računa SPR

☐ Dodaj poslovalnico

Vrsta prometa:

☒ **Konsignacijski prejem**

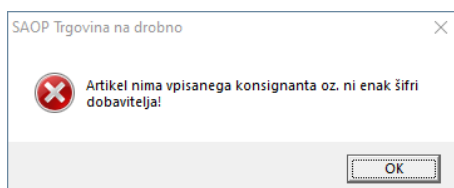
☐ Redni prejem ☐ Opozorilo pri prodaji pod min. PC ☐ Vnos blagajnika ☐ Vnos blagajnika

☒ Opozorilo pri prodaji s ceno 0 ☐ Interni prenos - kontrola predznaka ☐ Ponudi tiskanje ☐ Kontrola polja Dokument

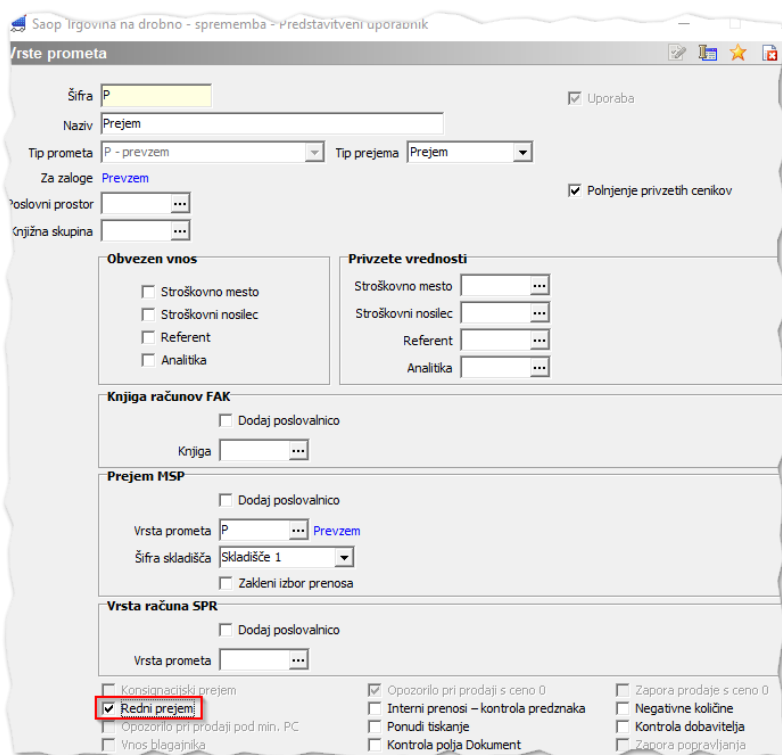
☐ Zapora prodaje s ceno 0 ☐ Negativne količine ☐ Kontrola dobavitelja ☐ Zapora popraviljanja

Vrsta prometa za delovanje:

Če bomo na vrstice prejema vnesli artikle, ki nimajo unesenega konsignanta, bomo dobili opozorilo.



Na isti način je priporočljivo omejiti vrsto prometa pri rednih prejemih, za katerih bomo od dobavitelja prejeli račun. Na vrsti prometa znotraj katerega delamo redne prejeme označimo kljukico **redni prejem**.



SAOP Trgovina na drobno - sprememba - Predstavitveni uporabnik

Vrste prometa

Šifra:

Naziv:

Tip prometa: Tip prejema:

Za zaloge:

Poslovni prostor:

Knjižna skupina:

☒ Uporaba

☒ Polnjenje privzetih cenikov

Obvezen vnos

☐ Stroškovno mesto

☐ Stroškovni nosilec

☐ Referent

☐ Analitika

Privzete vrednosti

Stroškovno mesto:

Stroškovni nosilec:

Referent:

Analitika:

Knjiga računov FAK

☐ Dodaj poslovalnico

Knjiga:

Prejem MSP

☐ Dodaj poslovalnico

Vrsta prometa: [Prevzem](#)

Šifra skladišča:

☐ Zakleni izbor prenosa

Vrsta računa SPR

☐ Dodaj poslovalnico

Vrsta prometa:

☐ Konsignacijski prejem

☒ **Redni prejem**

☐ Opozorilo pri prodaji pod min. PC

☐ Vnos blagajnika

☒ Opozorilo pri prodaji s ceno 0

☐ Interni prenos - kontrola predznaka

☐ Ponudi tiskanje

☐ Kontrola polja Dokument

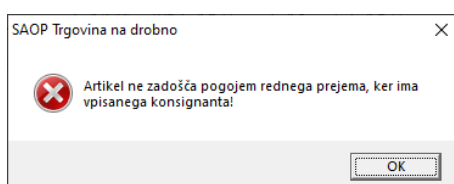
☐ Zapora prodaje s ceno 0

☐ Negativne količine

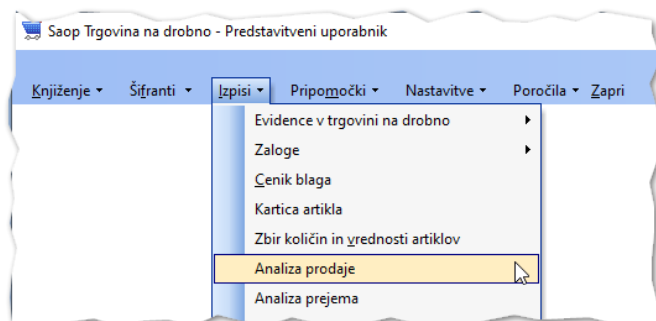
☐ Kontrola dobavitelja


☐ Zapora popravljanja

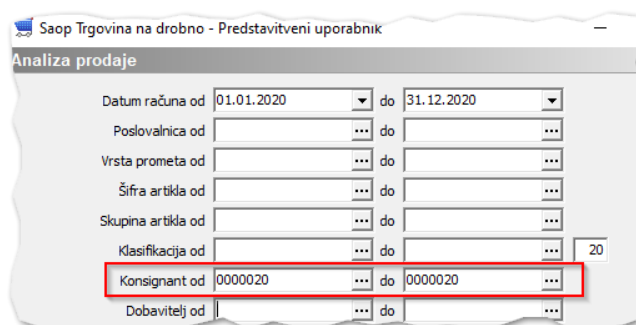
Pri poskusu prejema konsignacijskega blaga znotraj vrste prometa za redni prejem, nas sistem opozori.



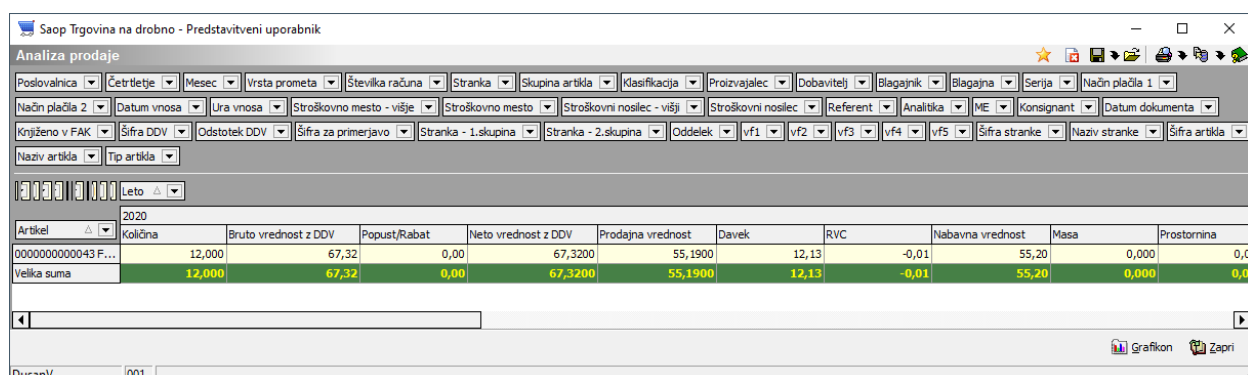
Na tak način smo popolnoma ločili redne prejeme od konsignacijskih prejemov. Ko konsignacijsko blago prodamo, konsignantu pošljemo seznam prodanih artiklov. To naredimo prek izpisa **Analiza prodaje**.



Omejimo se na željenega konsignanta in pritisnemo gumb  **Preglednica**

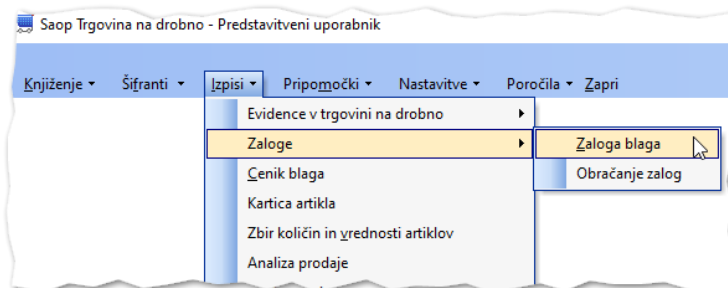


Odpre se nam vrtilna tabla v kateri lahko razberemo željene podatke o prodanem konsignacijskem blagu.

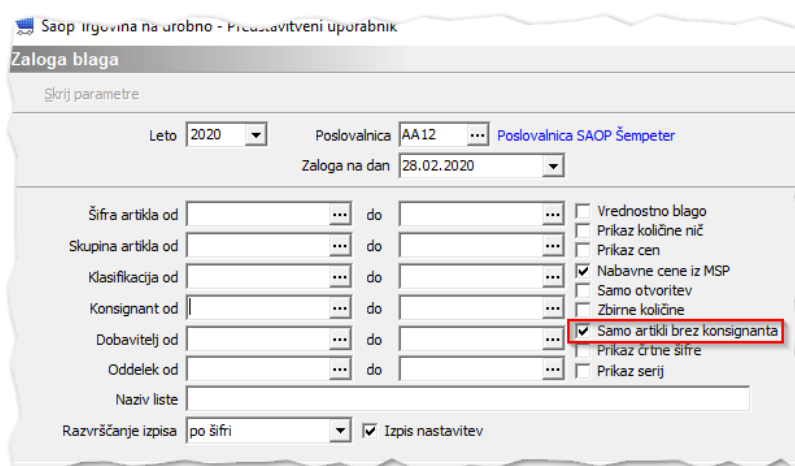


Leto	Artikel	Količina	Bruto vrednost z DDV	Popust/Rabat	Neto vrednost z DDV	Prodajna vrednost	Davek	RVC	Nabavna vrednost	Masa	Prostornina
2020	00000000000043 F...	12,000	67,32	0,00	67,3200	55,1900	12,13	-0,01	55,20	0,000	0,0
	Velika suma	12,000	67,32	0,00	67,3200	55,1900	12,13	-0,01	55,20	0,000	0,0

Pregled zaloge lahko kontroliramo na izpisu **Zaloga blaga**.

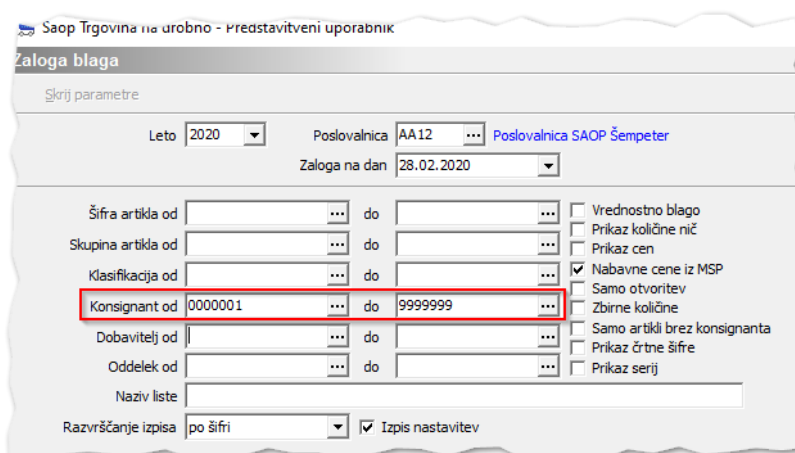


Za pregled **naše zaloge** uporabimo kljukico **Samo artikli brez konsignanta**.



The screenshot shows the 'Zaloga blaga' form. The 'Leto' is set to 2020, 'Poslovalnica' is AA12, and 'Zaloga na dan' is 28.02.2020. The 'Samo artikli brez konsignanta' checkbox is checked and highlighted with a red box. Other checkboxes include 'Vrednostno blago', 'Prikaz količine nič', 'Prikaz cen', 'Nabavne cene iz MSP', 'Samo otvoritev', 'Zbirne količine', 'Prikaz črne šifre', and 'Prikaz serij'.

Za pregled **tuje zaloge** vpišemo v označeno polje **šifro konsignanta**.



The screenshot shows the 'Zaloga blaga' form. The 'Konsignant od' field is filled with '0000001' and highlighted with a red box. The 'Samo artikli brez konsignanta' checkbox is also checked. Other checkboxes include 'Vrednostno blago', 'Prikaz količine nič', 'Prikaz cen', 'Nabavne cene iz MSP', 'Samo otvoritev', 'Zbirne količine', 'Prikaz črne šifre', and 'Prikaz serij'.