

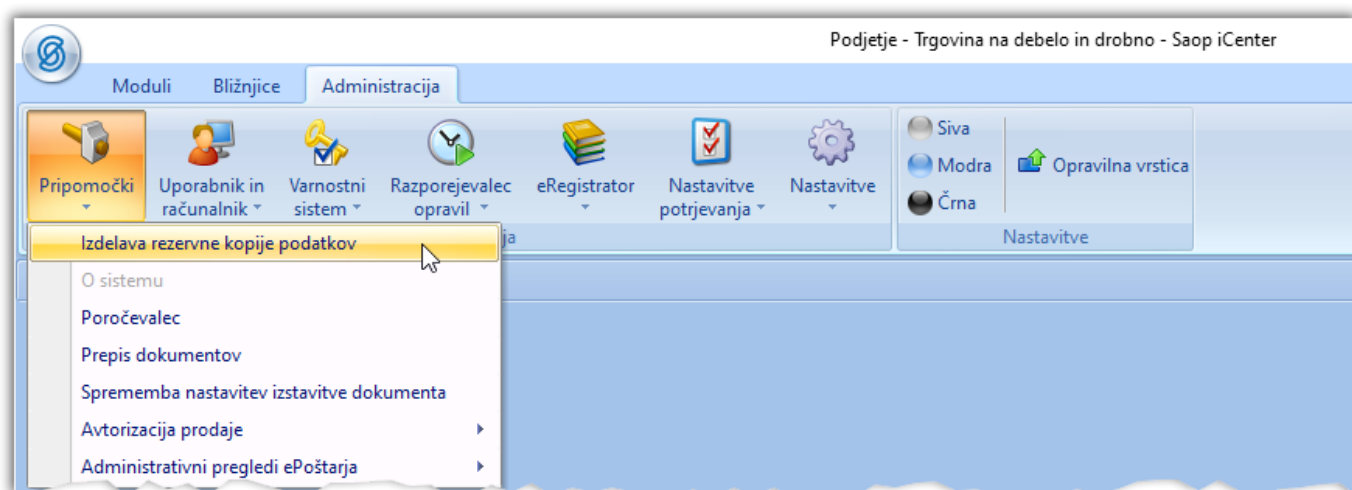
Nov pripomoček v osnovnih sredstvih

V kolikor ste pri kontroli registra osnovnih sredstev zaznali neskladja na količini, nabavni vrednosti ali popravku vrednosti osnovnih sredstev (npr. podvojene podatke), svetujemo, da v modulu Osnovna sredstva in drobni inventar (OSD) zaženete novi pripomoček *Popravek količine, NV in PV*. V vsakem primeru **svetujemo zagon pripomočka pred izvedbo inventure ali obračuna amortizacije**. Pred zagonom pripomočka je potrebno izdelati rezervno kopijo podatkov modula Osnovna sredstva in drobni inventar.

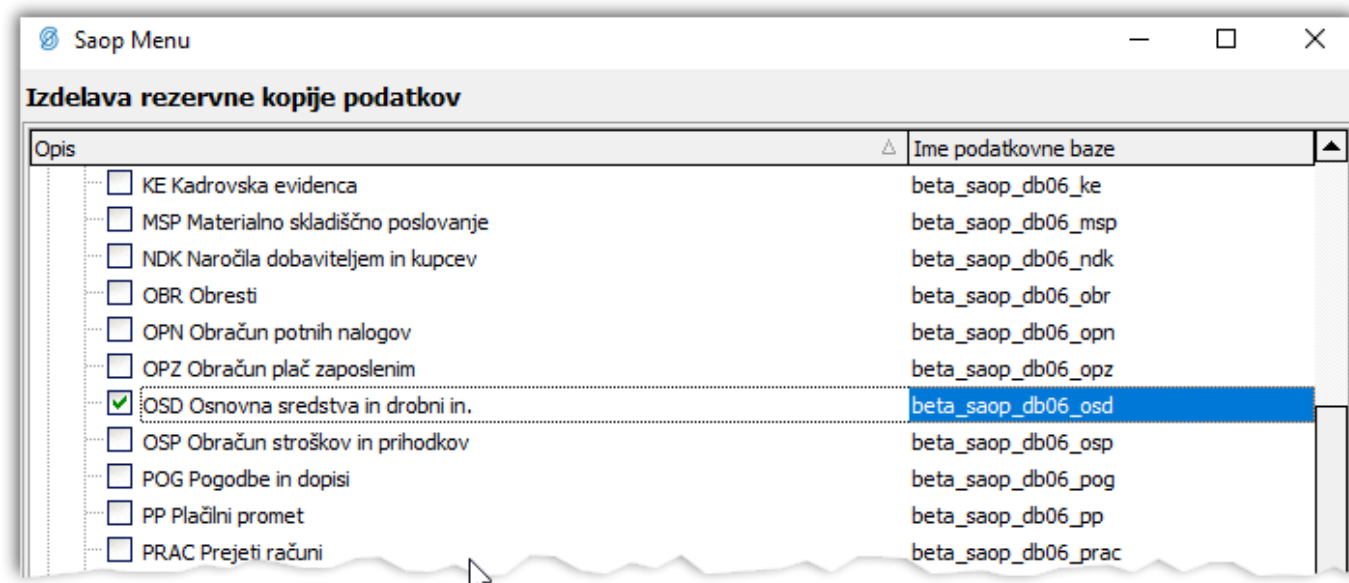
1. Izdelava rezervne kopije podatkov

Izdelava rezervne kopije podatkov je omogočena samo operaterjem s tako pravico.

Obdelavo zaženete z izbiro na zavihku **Administracija/ Pripomočki/Izdelava rezervne kopije podatkov**.



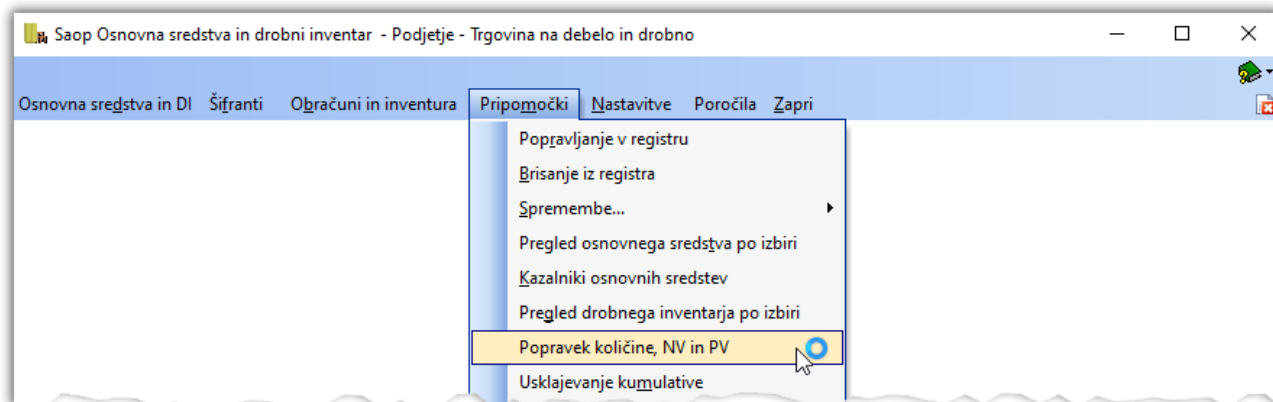
Na ustreznem uporabniku označite modul »OSD Osnovna sredstva in drobni in.« tako, da ga obkljukate:



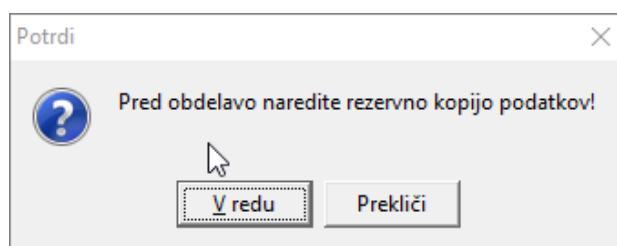
Kliknete na gumb *Izdelava rezervne kopije* in počakate, da program z obdelavo zaključi. Okno nato zaprete.

2. Zagon pripomočka »Popravek količine, NV in PV«

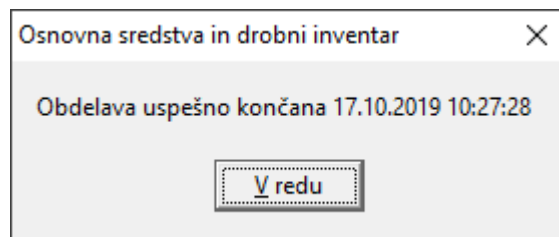
Pripomoček zaženete v modulu Osnovna sredstva in drobni inventar na zavihku Pripomočki:



Po kliku na obdelavo vas program opozori, da je potrebno izdelati rezervno kopijo podatkov:



Po potrditvi (klik na gumb *V redu*) program sproži obdelavo in vas obvesti o zaključku:



Okno zaprete in nato lahko nadaljujete z delom v iCentru. Svetujemo ponovno kontrolo registra osnovnih sredstev.

Šempeter pri Gorici, 25. 10. 2019

SAOP d.o.o.