

Plačni razredi od 1.9.2016 – navodilo za uvoz

S 1.9.2016 se na osnovi Dogovora o ukrepih na področju stroškov dela in drugih ukrepov v javnem sektorju za leto 2016 spremenijo vrednosti plačnih razredov.

Opozorilo!

V primeru, da ste si v obračun plače za mesec september 2016 že vnašali podatke je pomembno, da izvedete uvoz novih plačnih razredov po spodaj napisanem postopku, po uvozu nadaljujete z vnosom podatkov, ko imate obračunske podatke vnesene v obračun, poženete obdelavo Obračunaj vse, na osnovi katere se bodo spremenile vrednosti bruto plače.

Preden začnete s postopkom uvoza novih plačnih razredov predlagamo naslednje:

- **obvezno izvesti ARHIVIRANJE PODATKOV!!!**
- **zaključiti obračun plače za mesec avgust 2016**

Uvoz novih plačnih razredov

Nove vrednosti plačnih razredov prilagamo na povezavi na spletni strani:

Nove vrednosti PR od 09/2016

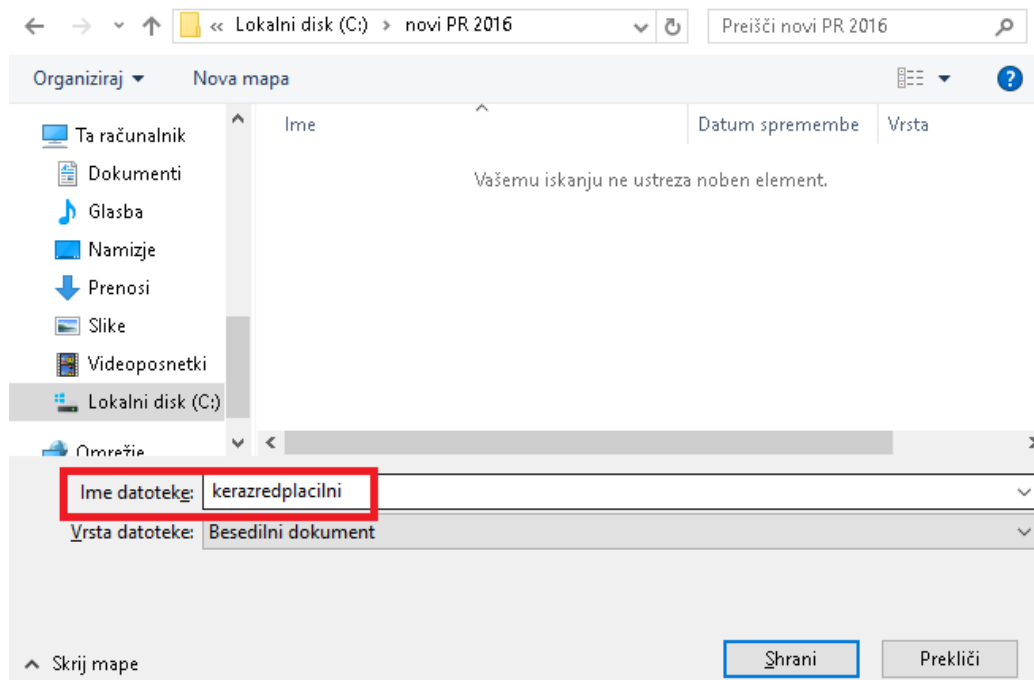


S 1.9.2016 se na osnovi Dogovora o ukrepih na področju stroškov dela in drugih ukrepov v javnem sektorju za leto 2016 spremenijo vrednosti plačnih razredov. V prilogi vam prilagamo navodilo za uvoz novih PR ter datoteko z novimi plačnimi razredi

 [Novi PR - Navodilo](#)

 [kerazredplacilni.txt](#)

Vsebino datoteke si shranite nekam na računalnik na naslednji način: Postavite se na povezavo KERazredPlacilni.txt. Kliknete na desno miškino tipko in izberete Shrani ciljno vsebino kot. Datoteko si shranite nekam na računalnik, od koder jo boste potem uvozili v program OPZ.



Postopek uvoza novih plačnih razredov v program OPZ:

Šifranti...Ostali šifranti...Plačni razredi...kliknete na ikono za UVOZ.

[DEMO] - Javni zavod Sidro

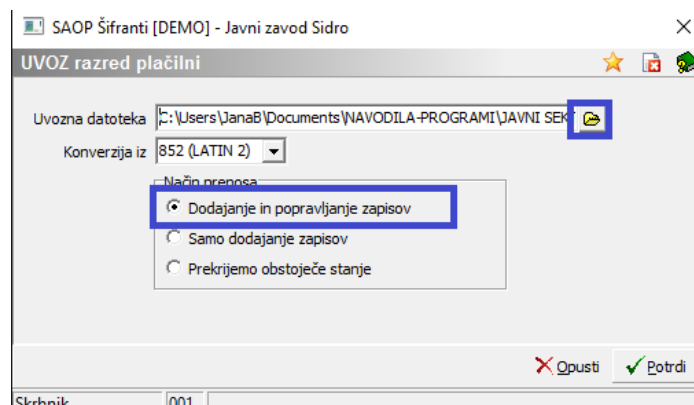
Plačni razredi

Naziv

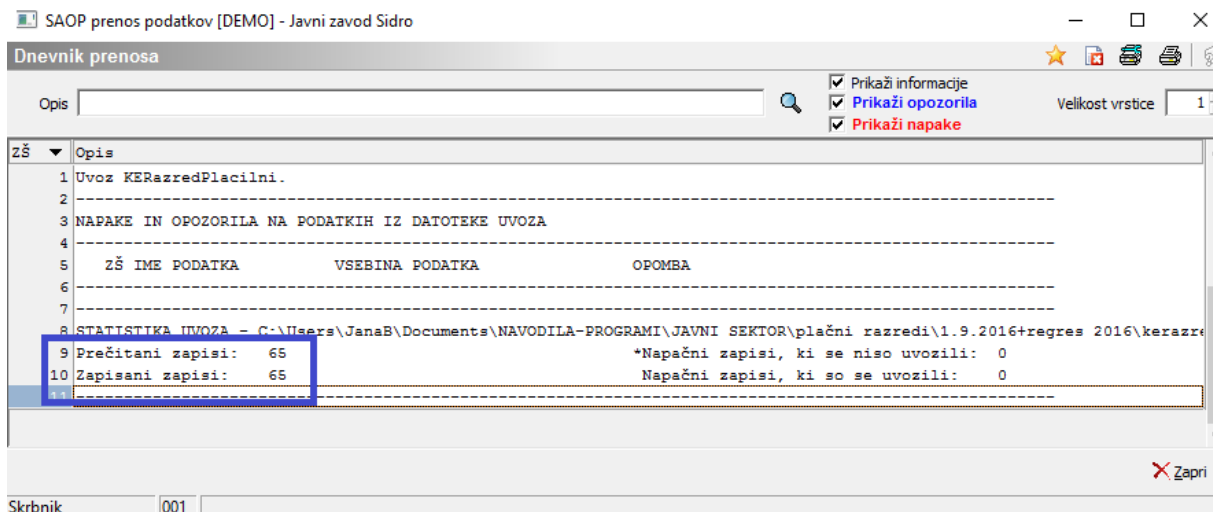
50 Vsi zapisi

Šifra	Naziv	Izhodiščna plača	Znesek regresa
001	1	438,18	790,73
010	10	623,66	790,73
011	11	648,61	790,73
012	12	674,56	790,73
013	13	701,54	790,73
014	14	729,60	790,73
015	15	758,78	790,73

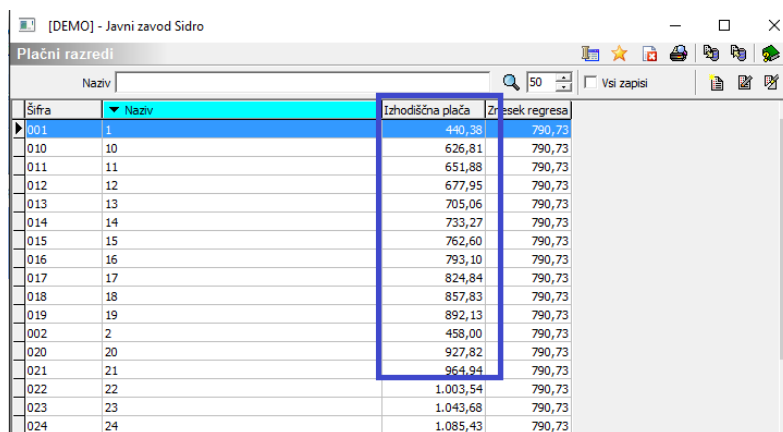
Odpre se nastavitveno okno za uvoz podatkov.



Pri podatku uvozna datoteka na rumeni mapi izberete pot, kamor ste si shranili datoteko s plačnimi razredi. **POMEMBNO** je, da za uvoz plačnih razredov izberete datoteko **KERazredPlacilni.txt**. Konverzija iz – pustite kar vam program predlaga, Način prenosa – izberite Dodajanje in popravljjanje zapisov in Potrdite. Na ekran se izpiše statistika uvoza. Pozorni bodite na podatek Prečitani in Zapisani zapisi, kjer morate imeti 65 zapisov. Nato zaprete sporočilo.



Plačni razredi so tako uvoženi. Nove vrednosti lahko preverite v preglednici.



Šifra	Naziv	Izhodišna plača	Znesek regresa
001	1	440,38	790,73
010	10	626,81	790,73
011	11	651,88	790,73
012	12	677,95	790,73
013	13	705,06	790,73
014	14	733,27	790,73
015	15	762,60	790,73
016	16	793,10	790,73
017	17	824,84	790,73
018	18	857,83	790,73
019	19	892,13	790,73
002	2	458,00	790,73
020	20	927,82	790,73
021	21	964,94	790,73
022	22	1.003,54	790,73
023	23	1.043,68	790,73
024	24	1.085,43	790,73