

Knjiženje izdanih računov iz modula Fakturiranje glede na način plačila

V navodilih, ki sledijo obravnavamo tematiko priprave temeljnice izdanih računov, ki smo jih fakturirali v modulu *Fakturiranje*. Glede na izbiro načina plačila imamo dve možnosti:

1. izdani račun plačan s plačilno kartico in
2. izdani račun plačan z gotovino.

1. Izdani račun plačan s kartico

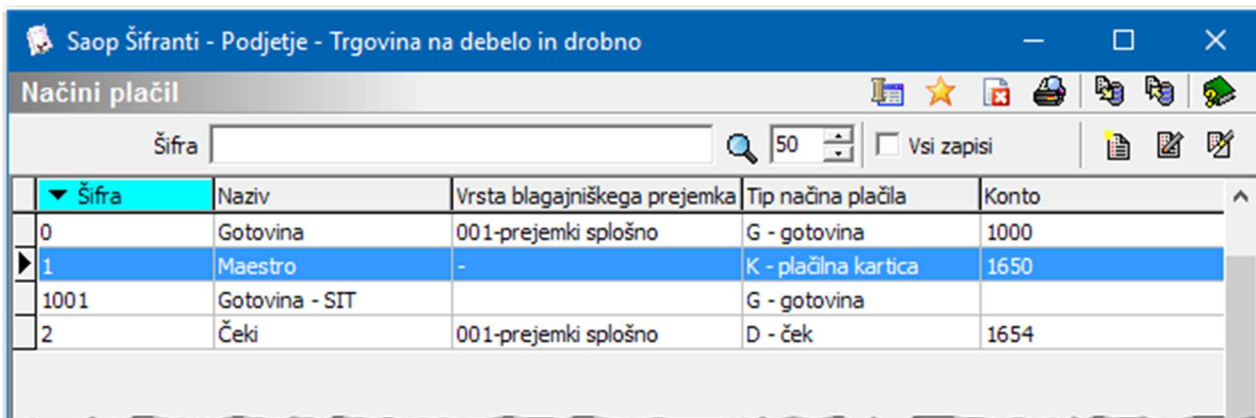
V kolikor govorimo o izdanem računu, ki ga je kupec poravnal s plačilno kartico lahko v modulu *Fakturiranje* uredimo nastavitve (v točki 1.1. navodilo za ureditev nastavitve) tako, da program pripravi dodaten par vknjižb s katerimi zapiramo terjatev do kupca in preknjižimo terjatev na terjatev do kartic, tako kot ponazarja primer na »T« kontih v nadaljevanju:

1200 - Terjatev do kupca		2600 Obveznost za DDV	
(1) 122	122 (2)		22 (1)
7600 - Prihodek		1650 Terjatve do banke za kartična pl.	
(1) 100		(2) 122	
(1) Izdani račun			
(2) Kupec je plačal s kartico			

Slika 1: Ponazoritev knjiženja izdanega računa plačanega s kartico.

1.1. Nastavitve na Načinu plačila

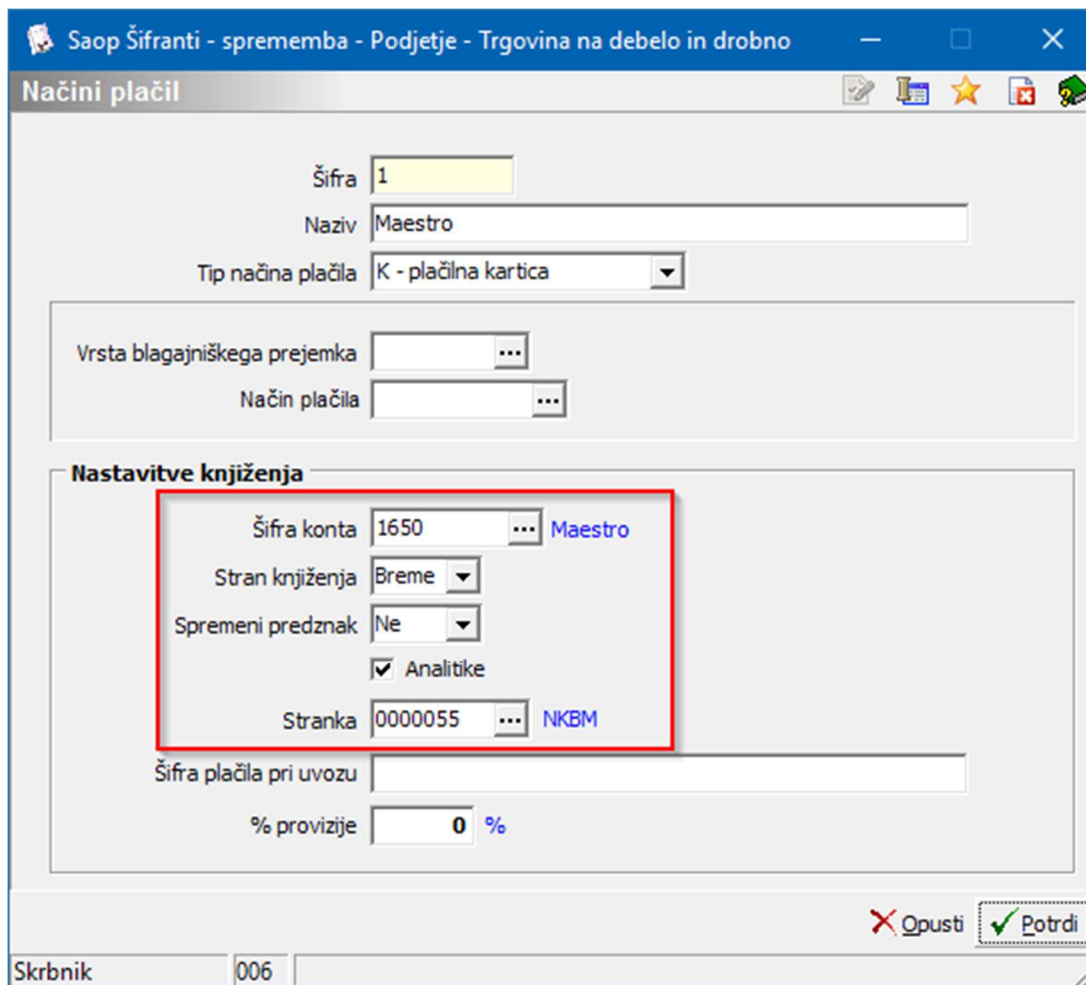
V kolikor želimo pripravo dodatnega para vknjižb je potrebno v modulu **Fakturiranje** urediti nastavitve v **Šifranti** / **Ostali šifranti** / **Načini plačil**, kjer na načinu plačila povemo na kateri konto se bo terjatev preknjižila.



Šifra	Naziv	Vrsta blagajniškega prejema	Tip načina plačila	Konto
0	Gotovina	001-prejemki splošno	G - gotovina	1000
1	Maestro	-	K - plačilna kartica	1650
1001	Gotovina - SIT		G - gotovina	
2	Čeki	001-prejemki splošno	D - ček	1654

Slika 2: Šifrant načinov plačil.

Odpremo nov način plačila ali dopolnimo obstoječega.



Slika 3: Primer vnosa kartičnega načina plačila.

- **Šifra** – vnesemo poljubno šifro. Pri plačilu s karticami se priporoča, da se odpre toliko različnih šifer kolikor imamo različnih načinov knjiženja v knjigovodstvu in sicer glede na vrsto kartice in glede na banko, ki nam bo sredstva nakazala.
- **Naziv** – vnesemo naziv iz katerega je razvidno za katero kartico gre, da bo fakturist med vnesenimi šiframi lažje prepoznal izbral ustrezno.
- **Tip načina plačila** – v našem primeru izberemo *K = Kartična plačila*.
- Polji **Vrsta blagajniškega prejema** in **Način plačila** ne izpolnjujemo, ker za plačila s karticami ni potrebno pripraviti prejema v blagajno, saj so tovrstne transakcije po elektronski poti že avtorizirane pri banki preko POS terminala in je SLIP že dokazilo, da je plačilo izvršeno.

Nastavitve za knjiženje - v tem delu določimo konto na katerega se po preknjižba zgodila.

- **Šifra konta** – iz kontnega plana izberemo šifro konta na katerega bomo preknjižili terjatev. Konto naj bo nastavljen kot saldakontni konto, da bomo v glavni knjigi lažje spremljali odprte postavke za tovrstna plačila.
- **Stran knjiženja** – terjatev za kartice se knjiži v *Breme*.
- **Sprememba predznaka** – pri tovrstnih knjižbah *Ni* spremembe predznaka.
- **Analitike** – označimo, da se analitike prenašajo.
- **Stranka** – obvezno vpišemo stranko banke od katere terjamo denar za kartična plačila.

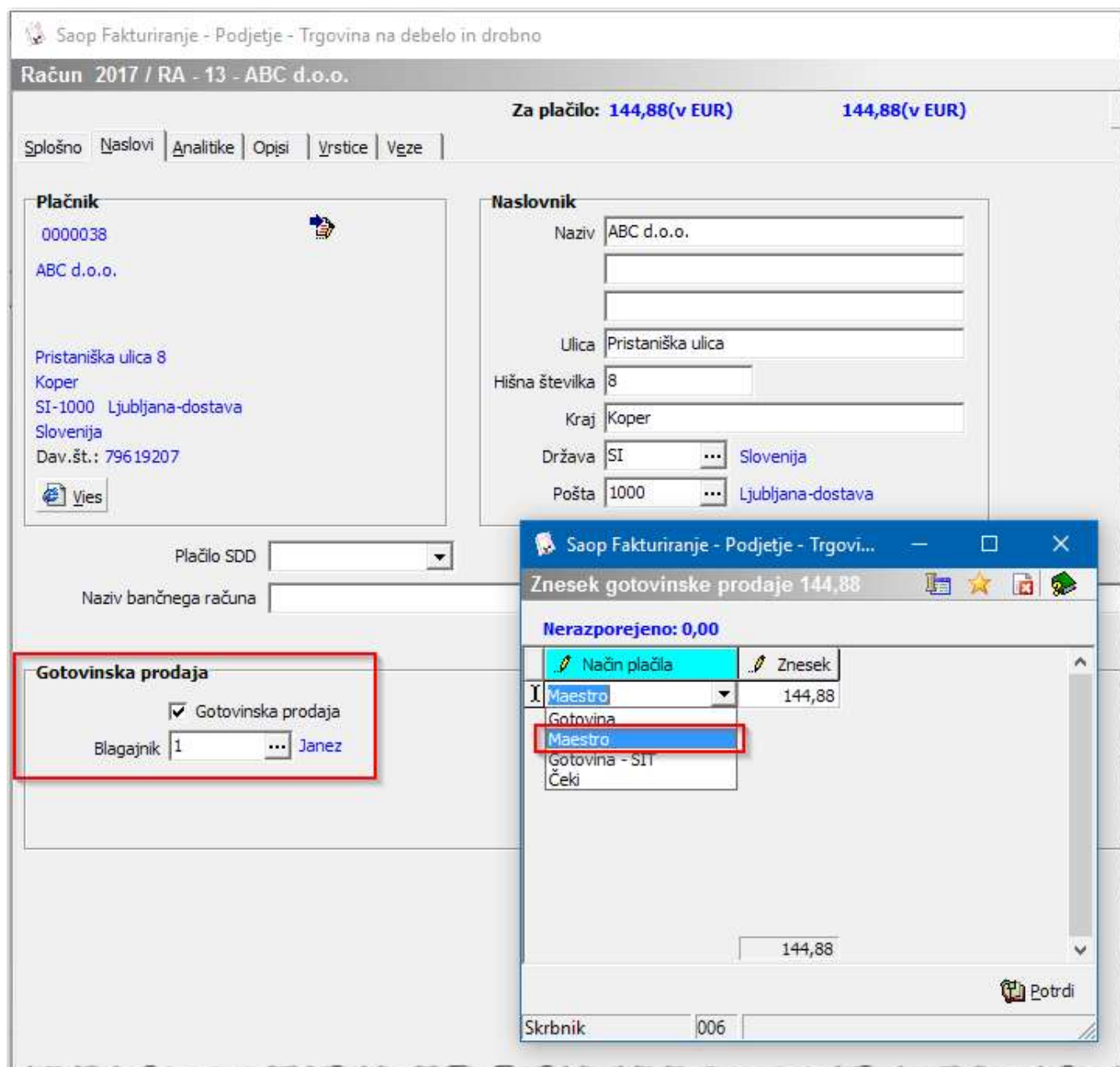
POMEMBNO!

Iste nastavitve za knjiženje uporablja tudi modul *Trgovina na drobno*, zato moramo pri urejanju in spreminjanju nastavitve biti pozorni, da ne porušimo nastavitve za knjiženje dnevnega izkupička iz maloprodaje.

1.2. Izstavitelj računa

Račun pripravimo po ustaljenem postopku. Izpolnimo zavihek *Splošno*, *Analitike*, *Vrstice*,...

Na zavihku *Naslovi* označimo, da gre za **Gotovinsko prodajo**, saj se po Zakonu o davčnem potrjevanju kartična plačila smatrajo kot gotovinsko plačila. Ko račun **Potrdimo** program odpre okno za izbiro **Načina plačila**. Na tem mestu izberemo ustrezno **Kartično plačilo** – v našem primeru »Maestro«.



Saop Fakturiranje - Podjetje - Trgovina na debelo in drobno

Račun 2017 / RA - 13 - ABC d.o.o.

Za plačilo: 144,88(v EUR) 144,88(v EUR)

Splošno Naslovi Analitike Opisi Vrstice Veze

Plaćnik
0000038
ABC d.o.o.
Pristaniška ulica 8
Koper
SI-1000 Ljubljana-dostava
Slovenija
Dav.št.: 79619207
Vies

Naslovnik
Naziv ABC d.o.o.
Ulica Pristaniška ulica
Hišna številka 8
Kraj Koper
Država SI Slovenija
Pošta 1000 Ljubljana-dostava

Plačilo SDD
Naziv bančnega računa

Gotovinska prodaja
☒ Gotovinska prodaja
Blagajnik 1 Janez

Znesek gotovinske prodaje 144,88
Nerazporejeno: 0,00

Način plačila	Znesek
Maestro	144,88
Gotovina	
Gotovina - SIT	
Čeki	

144,88

Potrdi

Skrbnik 006

Slika 4: Vnos načina plačila.

Tako pripravljen račun natisnemo. V kolikor uporabljamo standardno predlogo računa iCentra se na samem računu tudi izpiše izbrani način plačila, v našem primeru plačilo s kartico »Maestro«. Poleg računa eno kopijo slipa, ki jo pripravi POS terminal damo kupcu kot dokazilo, da je račun plačal s kartico, drugo kopijo slipa pa pripnemo na kopijo računa za naše računovodstvo.

Podjetje - Trgovina na debelo in drobno

ID št. za DDV: SI18613691
Številka računa: 54321-0987654321



Cesta Goriške fronte 46
Šempeter pri Gorici
5290 Šempeter pri Gorici

ABC d.o.o.
Pristaniška ulica 8
Koper

1000 Ljubljana-dostava

ID št za DDV: SI79619207

Stran: 1

Račun št: 1-S6-17000002

Šempeter pri Gorici : 12.11.2017 ob 10:37
Valuta : 12.12.2017
Sklic : SI00 00-13-0000038
Naročilo kupca :
Datum opravljene storitve :
oziroma dobave blaga : 06.11.2017 do 10.11.2017

Z.št	Šifra	Opis blaga ali storitev	%DDV	Količina	ME	Cena	%pop.	Vrednost
1.	0000000090003	Storitev	22,0	5,000		25,00000		125,00
SKUPAJ :								125,00
5,00% RABAT :								6,25-
VREDNOST brez DDV :								118,75
DDV 22,00% od osnove 118,75 EUR:								26,13
SKUPAJ ZA PLAČILO EUR :								144,88

Pri plačilu na TRR: 05100-0000005678, navedite sklic: SI00 00-13-0000038.

Plačano: 144,88 EUR Maestro

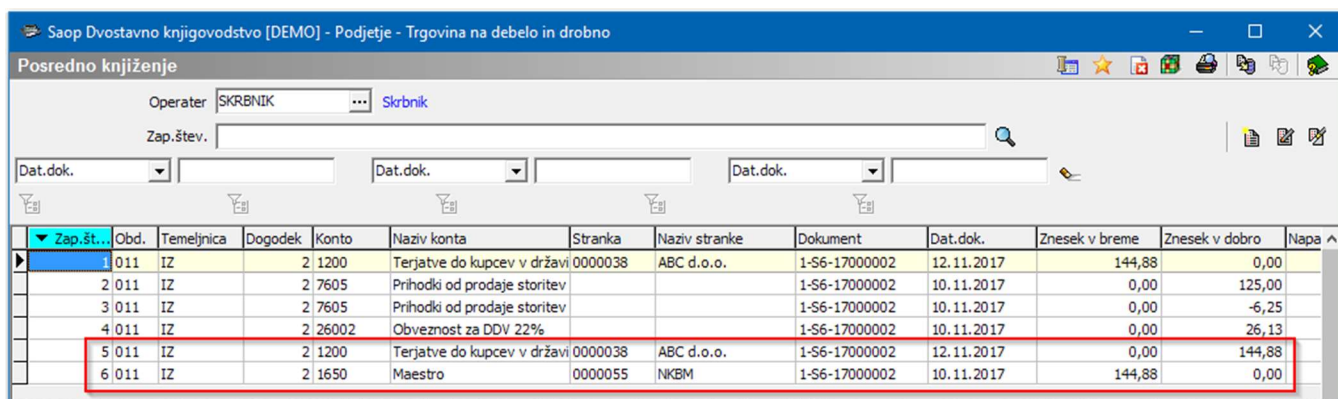
ZOI: 3e7af741ee90a203f1b7f4ad0b08a58d



Slika 5: Primer izpisa računa plačanega s kartico.

1.3. Knjiženje v Dvostavno knjigovodstvo

V naslednjem koraku izdani račun poknjižimo v Dvostavno knjigovodstvo. Program pripravi temeljnico z dodatnim parom vknjižb s katerim preknjiži terjatev do kupca na terjatev za kartice do banke.




Zap.št.	Obd.	Temeljnica	Dogodek	Konto	Naziv konta	Stranka	Naziv stranke	Dokument	Dat.dok.	Znesek v breme	Znesek v dobro	Napa
1	011	IZ		2 1200	Terjatve do kupcev v državi	0000038	ABC d.o.o.	1-S6-17000002	12.11.2017	144,88	0,00	
2	011	IZ		2 7605	Prihodki od prodaje storitev			1-S6-17000002	10.11.2017	0,00	125,00	
3	011	IZ		2 7605	Prihodki od prodaje storitev			1-S6-17000002	10.11.2017	0,00	-6,25	
4	011	IZ		2 26002	Obveznost za DDV 22%			1-S6-17000002	10.11.2017	0,00	26,13	
5	011	IZ		2 1200	Terjatve do kupcev v državi	0000038	ABC d.o.o.	1-S6-17000002	12.11.2017	0,00	144,88	
6	011	IZ		2 1650	Maestro	0000055	NKBM	1-S6-17000002	10.11.2017	144,88	0,00	

Slika 6: Primer temeljnice IR s preknjižbo v Posrednem knjiženju.

1.4. Zapiranje postavk na kontu terjatev do kupca

Ko temeljnico poknjižimo iz Posrednega knjiženja se nam na Odprtih postavkah ta dokument izkazuje kot odprt.



Odprte postavke za leto: 2017

Do obdobja: Do datuma dokumenta: Do datuma plačila: 12.11.2017
 Do datuma opravljanja: Do datuma vnosa:
 Do datuma zapadlosti:

Dokument	Dat.dok.	Dat.zap.	Konto	Temeljnica	Znesek v breme	Znesek v dobro	Opis
0000038 ABC d.o.o.							
1-S6-17000002	12.11.2017	12.12.2017	1200	IZ	144,88		7000013-0000038
1-S6-17000002	12.11.2017	12.12.2017	1200	IZ		144,88	7000013-0000038
0000038 ABC d.o.o.					144,88	144,88	0,00 D
V SE SKUPAJ:					144,88	144,88	0,00 D

Slika 7: Odprte postavke.

Moramo ga še zapreti na **Pripomočkih / Zapiranje postavk** ali **Avtomatsko zapiranje**.

2. Izdani račun plačan z gotovino

V kolikor govorimo o izdanem računu, ki ga je kupec poravnal z gotovino, lahko v modulu *Fakturiranje* uredimo nastavitve tako, da program pripravi temeljnico preko prehodnega konta (enako kot v modulu *Trgovina na drobno*) ali pa brez prehodnega konta (po ustaljeni praksi). Kako bo program pripravil temeljnico je odvisno od nastavitve načina plačila. V nadaljevanju podrobnejši opis obeh načinov knjiženja.

2.1. Izdani račun plačan z gotovino brez preknjižb na prehodni konto

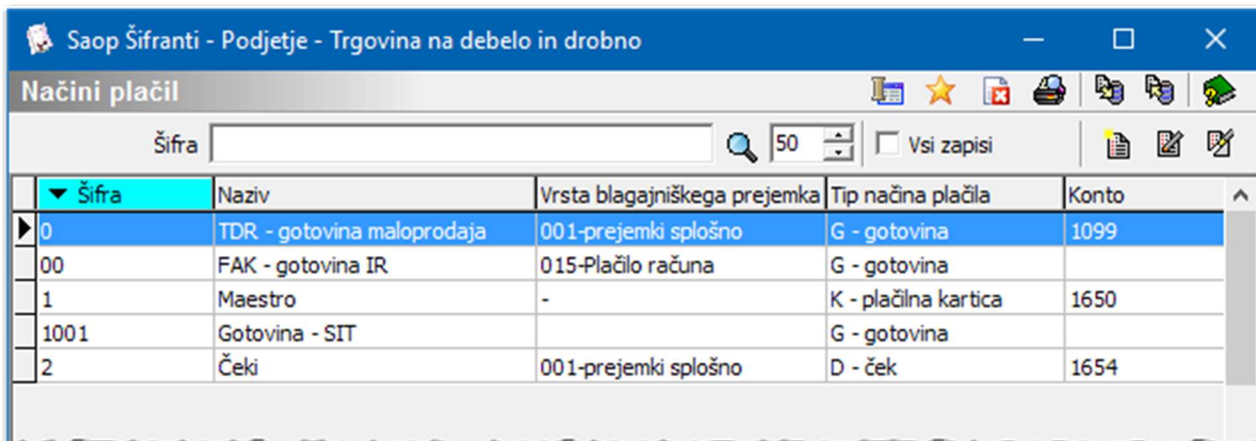
V kolikor želimo, da nam program izdane račune ne knjiži na prehodni konto ne smemo imeti na *Načinu plačila* vpisan konto (več o nastavitvah v točkah 2.1.1.). Terjatev do kupca se bo zaprla s knjiženjem blagajniškega dnevnika iz modula *Blagajniško poslovanje*. Za začetek ponazoritev knjižb na »T« kontih:

1200 - Terjatev do kupca		2600 Obveznost za DDV	
(1) 122			22 (1)
	122 (2)		
7600 - Prihodek		1000 Blagajna	
(1) 100		(2) 122	
(1) Izdani račun - temeljnica, ki jo pripravi modul Fakturiranje			
(2) Plačilo v gotovini po blagajni - temeljnica, ki jo pripravi modul Blagajniško poslovanje			

Slika 8: Ponazoritev knjiženja izdanega računa plačanega z gotovino.

2.1.1. Nastavitve na Načinu plačila

V modulu **Fakturiranje** uredimo načine plačil v **Šifranti** / **Ostali šifranti** / **Načini plačil**.



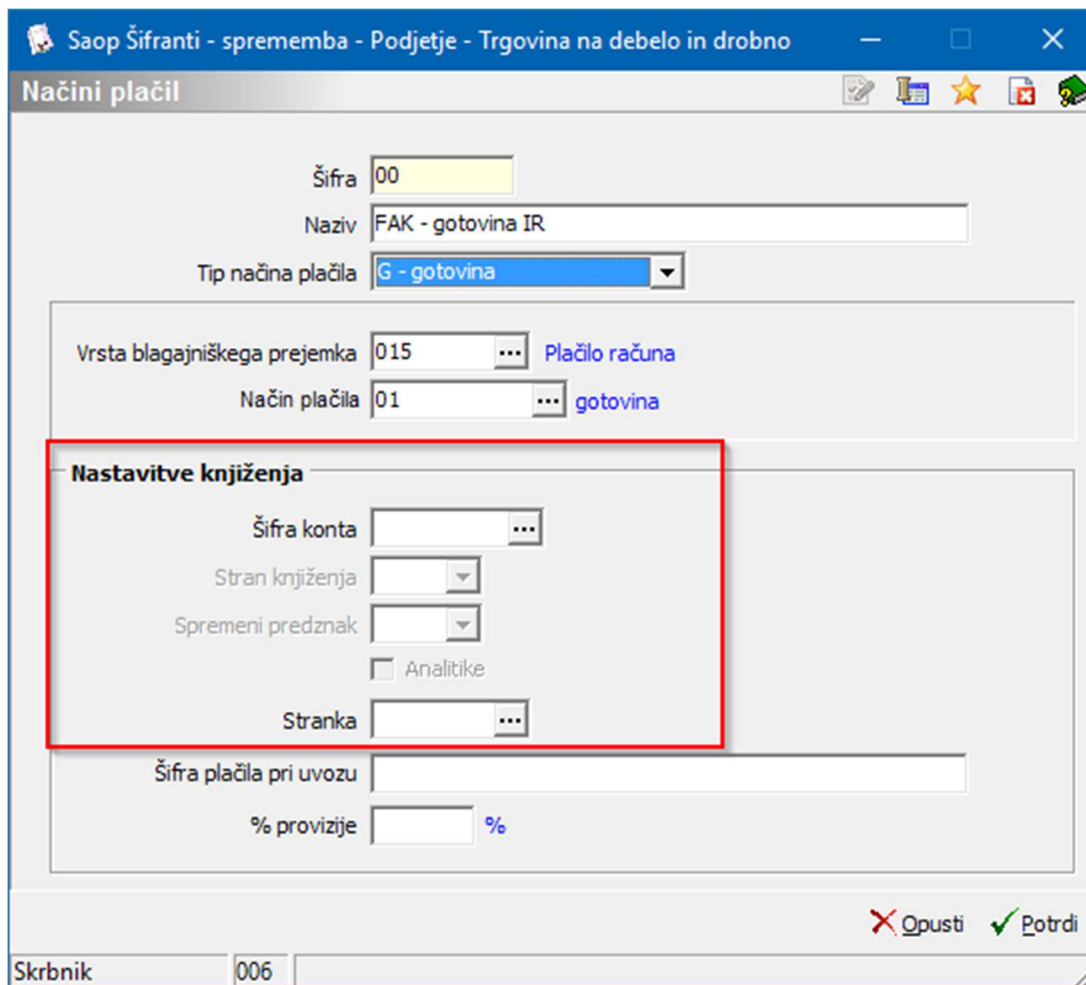
Šifra	Naziv	Vrsta blagajniškega prejema	Tip načina plačila	Konto
0	TDR - gotovina maloprodaja	001-prejemki splošno	G - gotovina	1099
00	FAK - gotovina IR	015-Plačilo računa	G - gotovina	
1	Maestro	-	K - plačilna kartica	1650
1001	Gotovina - SIT		G - gotovina	
2	Čeki	001-prejemki splošno	D - ček	1654

Slika 9: Šifrant načinov plačil.

V kolikor uporabljamo maloprodajni modul oz. *Trgovina na drobno* moramo v takem primeru ločiti gotovino iz maloprodajnega modula, ki mora imeti prehodni konto, od gotovine iz modula Fakturiranje, ki prehodnega konta ne potrebuje.

V takem primeru **Način plačila** gotovina, ki ga uporabljamo v modulu Trgovina na drobno lahko preimenujemo (ni pa nujno) – na primer šifro 0 preimenujemo v »TDR – gotovina maloprodaja«.

Za potrebe gotovinskega prometa v modulu Fakturiranje odpremo nov način plačila, ki ne bo imel konta in ga npr. poimenujemo »FAK – gotovina fakturiranje«.



Slika 10: Primer vnosa kartičnega načina plačila.

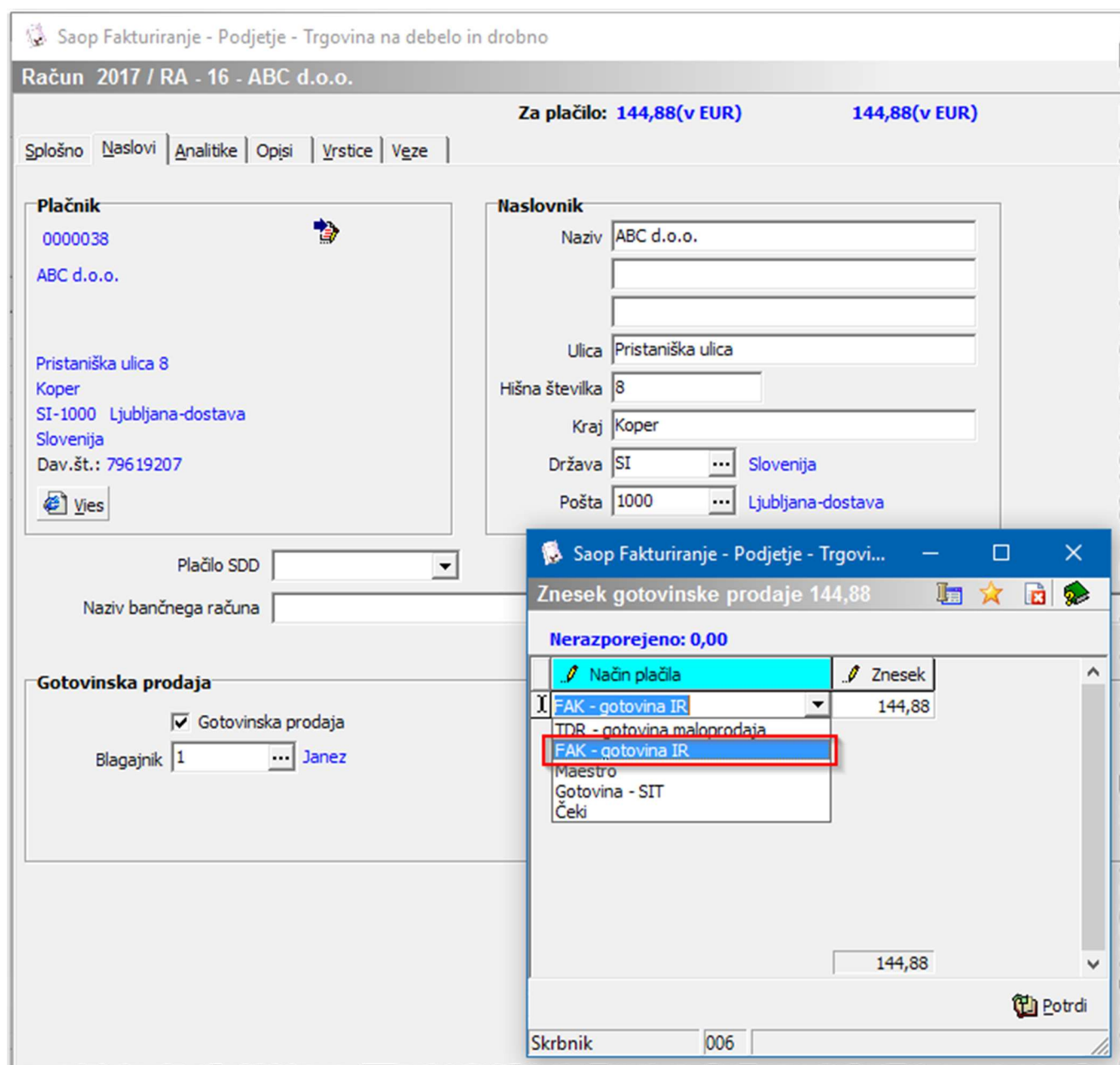
- **Šifra** – vnesemo poljubno šifro. Kot že navedeno odpremo nov Način plačila za gotovinski promet iz modula *Fakturiranje*.
- **Naziv** – vnesemo naziv iz katerega je razvidno da gre za način plačila, ki ga bomo uporabili v modulu *Fakturiranje*, da bo fakturist med vnesenimi načini lažje prepoznal iz izbral ustreznega.
- **Tip načina plačila** – v primeru gotovine izberemo G = *Gotovina*.
- **Vrsta blagajniškega prejema** – iz šifranta vrst blagajniških prejemkov izberemo šifro, ki predstavlja plačilo kupca.
- **Način plačila** – polje lahko pustimo prazno.

Nastavitve za knjiženje – v tem delu pustimo nastavitve prazne.

2.1.2. Izstavitev računa

Račun pripravimo po ustaljenem postopku. Izpolnimo zavihek *Splošno*, *Analitike*, *Vrstice*,...

Na zavihku *Naslovi* označimo, da gre za **Gotovinsko prodajo**. Ko račun **Potrdimo** program odpre okno za izbiro **Načina plačila**. Na tem mestu izberemo ustrezno **Gotovinsko plačilo** – v našem primeru »**FAK** – gotovina IR«.

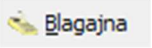


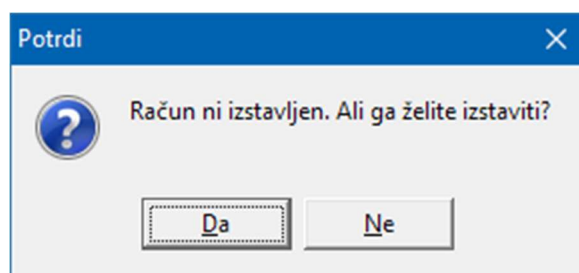
The screenshot shows the 'Saop Fakturiranje - Podjetje - Trgovina na debelo in drobno' application. The main window displays the 'Račun 2017 / RA - 16 - ABC d.o.o.' with a total amount of 144,88(v EUR). The 'Naslovi' tab is active, showing the 'Plaćnik' (0000038, ABC d.o.o.) and 'Naslovnik' (ABC d.o.o., Pristaniška ulica 8, Koper, SI-1000, Ljubljana-dostava, Dav.št.: 79619207) details. A 'Gotovinska prodaja' section is visible with a checked box and 'Blagajnik 1 Janez'. A dialog box titled 'Saop Fakturiranje - Podjetje - Trgovi...' is open, showing 'Znesek gotovinske prodaje 144,88' and 'Nerazporejeno: 0,00'. The dialog contains a table with payment methods: 'FAK - gotovina IR' (selected), 'TDR - gotovina maloprodaja', and 'Maestro Gotovina - SIT Čeki'. The 'Potrdi' button is visible at the bottom right of the dialog.

Način plačila	Znesek
FAK - gotovina IR	144,88
TDR - gotovina maloprodaja	
Maestro	
Gotovina - SIT	
Čeki	

Slika 11: Vnos načina plačila.

2.1.3. Priprava blagajniškega prejema in izstavitve računa

Nadaljujemo s pripravo blagajniškega prejema na gumbu . Program nas najprej opozori, da je račun potrebno izstaviti, v kolikor le-tega še nismo izvedli.



Slika 12: Opozorilo, da račun ni izstavljen.

Nadaljujemo s klikom na ***Da***, na kar nam program odpre modul ***Blagajniško poslovanje*** oz. okence z ***Blagajniškim prejemkom***. Vsi podatki na blagajniškem prejemku se izpolnijo iz izdanega računa, prepíše se veza na dokument, ki ga bo blagajniški dokument zapiral in na vrstico blagajniškega prejema se zapiše konto kupca ali avansa iz izdanega računa.

Saop Blagajniško poslovanje - sprememba - Podjetje - Trgovina na debelo in drobno

Glavna blagajna, 978: prejemek št. 2

Oznaka: Prejemek
 Blagajnik: 1 Naziv blagajnika: Janez
 Datum: 12.11.2017
 OCR:
 Stranka: 0000038 Opis DK:
 Naziv: ABC d.o.o.
 Skupaj vrstice vrednost domač DE: 144,88
 Skupaj plačilo v domač DE: 0,00
 Veza: 1-S6-17000003

Vrstice dokumenta | Opombe | Plačilo

Zaključ vrstice

Številka vrstice	Vrsta vplačila/izplačila	Konto	Veza	Naziv vrste vplačila/izplačila	Denarna enota	Vrednost domač DE	Vrednost tuji DE	Dat
1	015	1200		Plačilo računa	978	144,88		

144,88

Priponka
 Priponka dokument
 Priponka dnevnik

Dokument Dnevnik Obrazec UPN

Opusti Potrdi

Skrbnik: 006

Slika 13: Blagajniški prejemek v modulu Blagajniško poslovanje.

Ko potrdimo blagajniški prejemek program samodejno odpre okno za izstavitvev, tiskanje računa. Tako pripravljen račun natisnemo. V kolikor smo najprej pripravili blagajniški prejemek se ob izstavitvi računa izpiše, da je račun plačan z gotovino in je navedeno s katerim blagajniškim prejemkom je bil račun poravnan, v kolikor uporabljamo standardno predlogo računa iCentra.

Podjetje - Trgovina na debelo in drobno

ID št. za DDV: SI18613691
Številka računa: 54321-0987654321



Cesta Goriške fronte 46
Šempeter pri Gorici
5290 Šempeter pri Gorici

Stran: 1

Račun št: 1-S6-17000003

ABC d.o.o.
Pristaniška ulica 8
Koper

1000 Ljubljana-dostava

Šempeter pri Gorici : 12.11.2017 ob 15:10

Valuta : 12.12.2017

Sklic : SI00 00-16-0000038

Naročilo kupca :

Datum opravljene storitve :

oziroma dobave blaga : 06.11.2017 do 10.11.2017

ID št za DDV: SI79619207

Z.št	Šifra	Opis blaga ali storitev	%DDV	Količina	ME	Cena	%pop.	Vrednost
1.	0000000090003	Storitev	22,0	5,000		25,00000		125,00
SKUPAJ :								125,00
5,00% RABAT :								6,25-
VREDNOST brez DDV :								118,75
DDV 22,00% od osnove 118,75 EUR:								26,13
SKUPAJ ZA PLAČILO EUR :								144,88

Račun plačan v gotovini ob izstavitvi po blagajniškem prejemku št.: 001/2-2017 z dne: 12.11.2017.

Plačano: 144,88 EUR FAK - gotovina IR

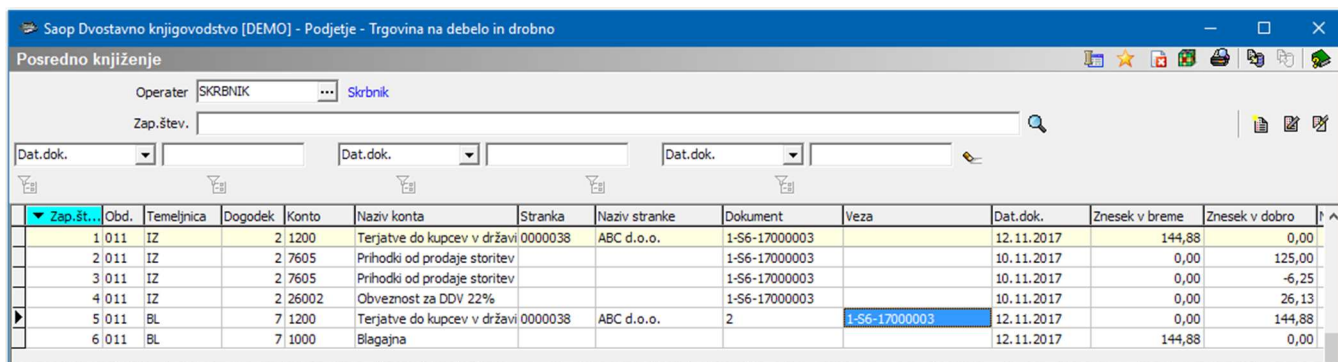
ZOI: d0cf5010bc458d5467bfcad0a1f2ca5d



Slika 14: Primer izpisa računa plačanega z gotovino po blagajni.

2.1.4. Knjiženje v Dvostavno knjigovodstvo

Sledi knjiženje v *Dvostavno knjigovodstvo*. Pri knjiženju v glavno knjigo je pomemben vrstni red temeljnic. Najprej poknjižimo račun. Program pripravi temeljnico v Posredno knjiženje. Tako pripravljene knjižbe poknjižimo naprej v glavno knjigo. Nadaljujemo s knjiženjem blagajniškega dnevnika. Tudi blagajniški dnevnik pripravi knjižbe v Posredno knjiženje. Vrstice blagajniškega dnevnika, ki zapirajo izdane račune nosijo podatek o vezi oz. dokumentu na katerega se plačilo nanaša.



Zap.št.	Obd.	Temelnjica	Dogodek	Konto	Naziv konta	Stranka	Naziv stranke	Dokument	Veza	Dat.dok.	Znesek v breme	Znesek v dobro
1 011	IZ	2	1200		Terjatve do kupcev v državi	0000038	ABC d.o.o.	1-S6-17000003		12.11.2017	144,88	0,00
2 011	IZ	2	7605		Prihodki od prodaje storitev			1-S6-17000003		10.11.2017	0,00	125,00
3 011	IZ	2	7605		Prihodki od prodaje storitev			1-S6-17000003		10.11.2017	0,00	-6,25
4 011	IZ	2	26002		Obveznost za DDV 22%			1-S6-17000003		10.11.2017	0,00	26,13
5 011	BL	7	1200		Terjatve do kupcev v državi	0000038	ABC d.o.o.	2	1-S6-17000003	12.11.2017	0,00	144,88
6 011	BL	7	1000		Blagajna					12.11.2017	144,88	0,00

Slika 15: Primer temeljnice izdanega računa – »IZ« in blagajniškega dnevnika »BL« v Posrednem knjiženju.

Ko v glavno knjigo poknjižimo izdane račune se tvorijo odprte postavke, ki jih z blagajniškim dnevnikom zapiramo. V kolikor najprej poknjižimo blagajniški dnevnik in še nimamo odprtih postavk, nam bodo računi, ki se poknjižijo naknadno ostali odprti in jih moramo na **Pripomočih / Zapiranje postavk** še ročno zapreti.

2.2. Izdani račun plačan z gotovino s preknjižbo na prehodni konto

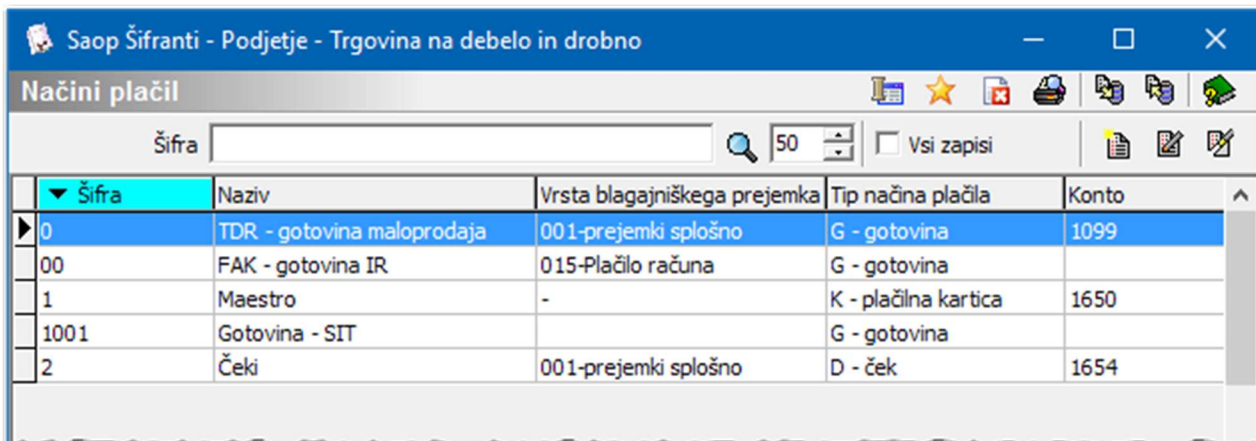
V kolikor želimo, da nam program izdane račune iz modula *Fakturiranje* knjiži enak način kot dnevne iztržke iz modula *Trgovina na drobno*, preko prehodnega konta, uporabimo v modulu *Fakturiranje* isti *Način plačila* kot ga uporablja modul *Trgovina na drobno* (način plačila na katerem je naveden prehodni konto). Pri knjiženju temeljnice izdanega računa se bo terjatev do kupca takoj preknjižila na prehodni konto, s knjiženjem blagajniškega dnevnika iz modula *Blagajniško poslovanje* pa se bo z blagajniškim dnevnikom saldiral prehodni konto, kot prikazuje primer:

1200 - Terjatev do kupca		2600 Obveznost za DDV	
(1) 122	122 (2)		22 (1)
7600 - Prihodek		1099 Prehodni konto	
(1) 100		(2) 122	122 (3)
1000 - Blagajna			
(3) 122			
(1) Knjiženje izdanega računa (2) Preknjižba na prehodni konto (3) Knjiženje blagajniškega dnevnika			

Slika 16: Ponazoritev knjiženja izdanega računa plačanega z gotovino preko prehodnega konta.

2.2.1. Nastavitve na Načinu plačila

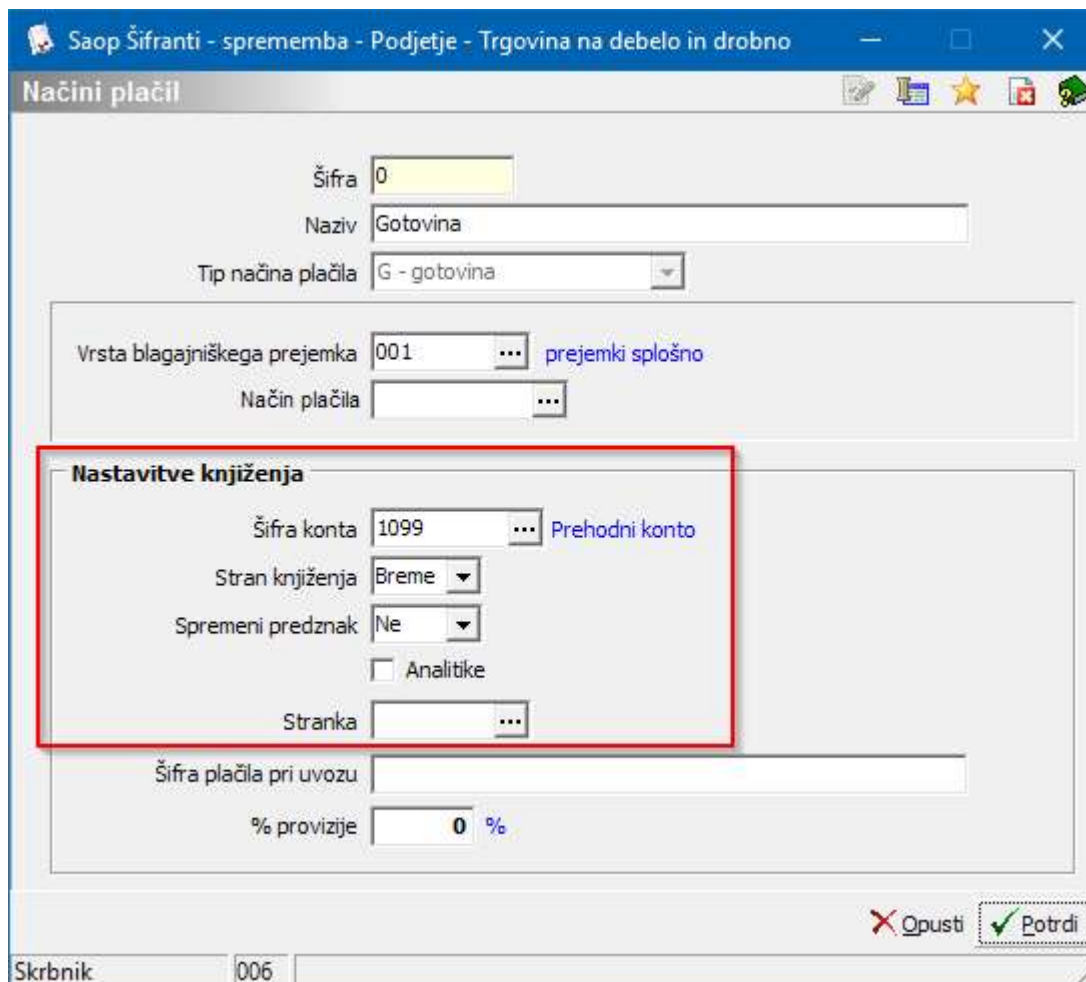
V modulu **Fakturiranje** uredimo načine plačil v **Šifranti** / **Ostali šifranti** / **Načini plačil**.



Šifra	Naziv	Vrsta blagajniškega prejema	Tip načina plačila	Konto
0	TDR - gotovina maloprodaja	001-prejemki splošno	G - gotovina	1099
00	FAK - gotovina IR	015-Plačilo računa	G - gotovina	
1	Maestro	-	K - plačilna kartica	1650
1001	Gotovina - SIT		G - gotovina	
2	Čeki	001-prejemki splošno	D - ček	1654

Slika 17: Šifrant načinov plačil.

V kolikor uporabljamo maloprodajni modul oz. *Trgovino na drobno* imamo v šifrantu **Način plačila** gotovina, najpogosteje šifriran s šifro 0, ki ga lahko uporabimo za račune plačane z gotovino v modulu Fakturiranje. V kolikor gotovinskega načina plačila še nimamo, odpremo novega:



Slika 18: Primer vnosa kartičnega načina plačila.

- **Šifra** – vnesemo poljubno šifro.
- **Naziv** – vnesemo naziv iz katerega je razvidno da gre za gotovinsko plačilo.
- **Tip načina plačila** – v primeru gotovine izberemo G = Gotovina.
- **Vrsta blagajniškega prejema** – iz šifranta vrst blagajniških prejemkov izberemo ustrezno šifro prejema.
- **Način plačila** – polje lahko pustimo prazno.

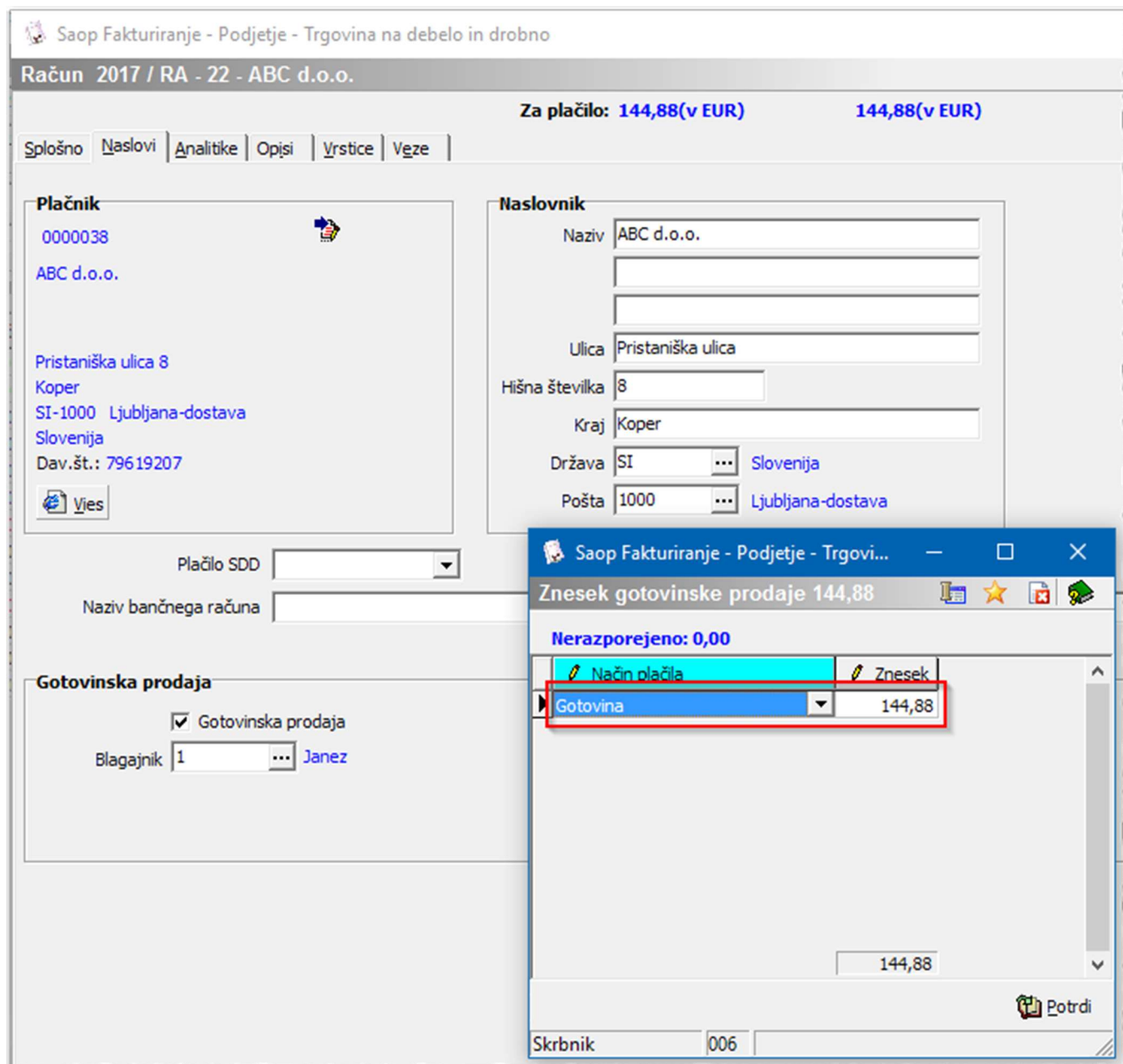
Nastavitve za knjiženje - v tem delu določimo konto na katerega se po preknjižba zgodila.

- **Šifra konta** – iz kontnega plana izberemo šifro prehodnega konta, vrste *Finančni ali Stroškovni konto*.
- **Stran knjiženja** – preknjižba gre v *Breme*.
- **Sprememba predznaka** – pri tovrstnih knjižbah *Ni* spremembe predznaka.
- **Analitike** – obvezno označimo v kolikor pri knjiženju uporabljamo konte, ki se vodijo analitično.
- **Stranko** – pustimo prazno.

2.2.2. Izstavitev računa

Račun pripravimo po ustaljenem postopku. Izpolnimo zavihek *Splošno*, *Analitike*, *Vrstice*,...

Na zavihku *Naslovi* označimo, da gre za **Gotovinsko prodajo**. Ko račun **Potrdimo** program odpre okno za izbiro **Načina plačila** – izberemo **Gotovina**.



Saop Fakturiranje - Podjetje - Trgovina na debelo in drobno

Račun 2017 / RA - 22 - ABC d.o.o.

Za plačilo: 144,88(v EUR) 144,88(v EUR)

Splošno Naslovi Analitike Opisi Vrstice Veze

Plaćnik

0000038
ABC d.o.o.
Pristaniška ulica 8
Koper
SI-1000 Ljubljana-dostava
Slovenija
Dav.št.: 79619207
Vies

Naslovnik

Naziv ABC d.o.o.
Ulica Pristaniška ulica
Hišna številka 8
Kraj Koper
Država SI Slovenija
Pošta 1000 Ljubljana-dostava

Plačilo SDD
Naziv bančnega računa

Gotovinska prodaja

☒ Gotovinska prodaja
Blagajnik 1 Janez

Saop Fakturiranje - Podjetje - Trgovina...

Znesek gotovinske prodaje 144,88

Nerazporejeno: 0,00

Način plačila	Znesek
Gotovina	144,88

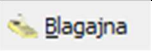
144,88

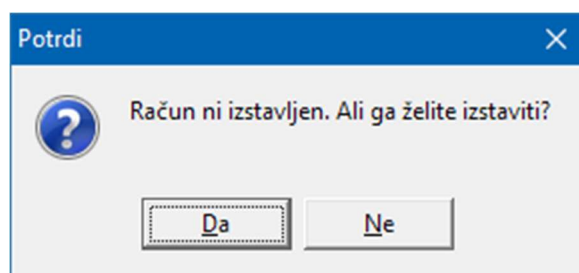
Potrdi

Skrbnik 006

Slika 19: Vnos načina plačila

2.2.3. Priprava blagajniškega prejema in izstavitve računa

Nadaljujemo s pripravo blagajniškega prejema na gumbu . Program nas najprej opozori, da je račun potrebno izstaviti.



Slika 20: Opozorilo pri računih, ki so predmet davčnega potrjevanja.

Nadaljujemo s klikom na ***Da***, na kar nam program odpre modul ***Blagajniško poslovanje*** oz. okence z ***Blagajniškim prejemkom***. Vsi podatki na blagajniškem prejemku se izpolnijo iz izdanega računa - prepiše se veza na dokument, ki ga bo blagajniški dokument zapiral in na vrstico blagajniškega prejema se zapiše konto iz načina plačila.

Saop Blagajniško poslovanje - sprememba - Podjetje - Trgovina na debelo in drobno

Glavna blagajna, 978: prejemek št. 7

Oznaka: Prejemek

Blagajnik: 1 Naziv blagajnika: Janez

Datum: 12.11.2017

OCR:

Stranka: 0000038 Opis DK:

Naziv: ABC d.o.o.

Skupaj vrstice vrednost domač DE: 144,88

Skupaj plačilo v domač DE: 0,00

Veza: 1-S6-17000008

Vrstice dokumenta | Opombe | Plačilo

Zaključ vrstice

Številka vrstice	Vrsta vplačila/izplačila	Konto	Veza	Naziv vrste vplačila/izplačila	Denarna enota	Vrednost domač DE	Vrec
1	001	1099		Prejemki splošno	978	144,88	

144,88

Priponka

Priponka dokument

Priponka dnevnik

Dokument Dnevnik Obrazec UPN

Opusti Potrdi

Skrbnik 006

Slika 21: Blagajniški prejemek v modulu Blagajniško poslovanje.

Ko potrdimo blagajniški prejemek program samodejno odpre okno za izstavitvev - tiskanje računa. Tako pripravljen račun natisnemo. V kolikor smo najprej pripravili blagajniški prejemek se ob izstavitvi računa na samem računu izpiše, da je račun plačan z gotovino in program navede s katerim blagajniškim prejemkom je bil račun poravnan, v kolikor uporabljamo standardno predlogo računa iCentra.

Podjetje - Trgovina na debelo in drobno

ID št. za DDV: SI18613691
Številka računa: 54321-0987654321



Cesta Goriške fronte 46
Šempeter pri Gorici
5290 Šempeter pri Gorici

Stran: 1

ABC d.o.o.
Pristaniška ulica 8
Koper

1000 Ljubljana-dostava

Račun št: 1-S6-17000008

Šempeter pri Gorici : 12.11.2017 ob 19:58

Valuta : 12.12.2017

Sklic : SI00 00-22-0000038

Naročilo kupca :

Datum opravljene storitve :

oziroma dobave blaga : 06.11.2017 do 10.11.2017

ID št za DDV: SI79619207

Z.št	Šifra	Opis blaga ali storitev	%DDV	Količina	ME	Cena	%pop.	Vrednost
1.	0000000090003	Storitev	22,0	5,000		25,00000		125,00
SKUPAJ :								125,00
5,00% RABAT :								6,25-
VREDNOST brez DDV :							118,75	
DDV 22,00% od osnove 118,75 EUR:								26,13
SKUPAJ ZA PLAČILO EUR :								144,88

Račun plačan v gotovini ob izstavitvi po blagajniškem prejemu št.: 001/7-2017 z dne: 12.11.2017.

Plačano: 144,88 EUR Gotovina

ZOI: 2e440203a331b87b8055e49c11fff7cb

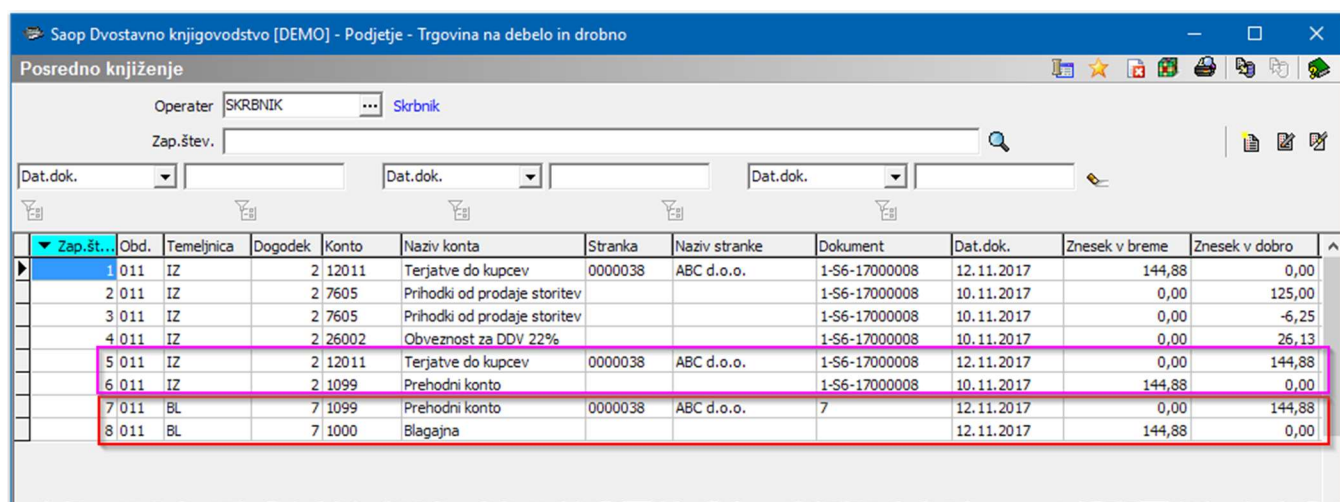
EOR: 78833a79-7d9d-4865-ac27-443e9e4b69f2



Slika 22: Primer izpisa računa plačanega z gotovino po blagajni.

2.2.4. Knjiženje v Dvostavno knjigovodstvo

Sledi knjiženje v *Dvostavno knjigovodstvo*. Pri knjiženju izdanega računa program pripravi preknjižbo na prehodni konto. Temeljnica se pripravi v Posredno knjiženje. Tako pripravljene knjižbe poknjižimo naprej v glavno knjigo. Nadaljujemo s knjiženjem blagajniškega dnevnika. Tudi blagajniški dnevnik pripravi knjižbe v Posredno knjiženje. Z blagajniškim dnevnikom saldiramo prehodni konto.

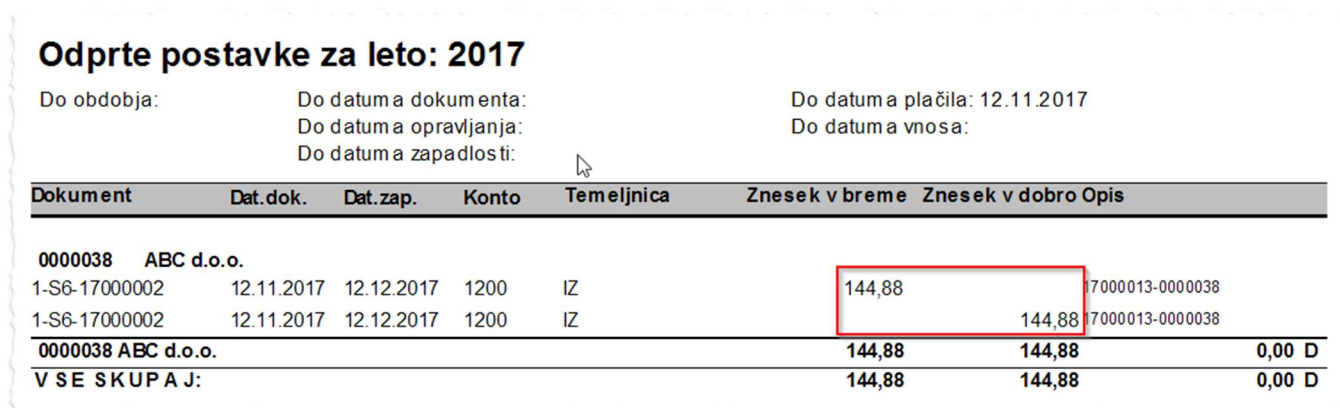


Zap.št.	Obd.	Temeljnica	Dogodek	Konto	Naziv konta	Stranka	Naziv stranke	Dokument	Dat.dok.	Znesek v breme	Znesek v dobro
1	011	IZ		2 12011	Terjatve do kupcev	0000038	ABC d.o.o.	1-S6-17000008	12.11.2017	144,88	0,00
2	011	IZ		2 7605	Prihodki od prodaje storitev			1-S6-17000008	10.11.2017	0,00	125,00
3	011	IZ		2 7605	Prihodki od prodaje storitev			1-S6-17000008	10.11.2017	0,00	-6,25
4	011	IZ		2 26002	Obveznost za DDV 22%			1-S6-17000008	10.11.2017	0,00	26,13
5	011	IZ		2 12011	Terjatve do kupcev	0000038	ABC d.o.o.	1-S6-17000008	12.11.2017	0,00	144,88
6	011	IZ		2 1099	Prehodni konto			1-S6-17000008	10.11.2017	144,88	0,00
7	011	BL		7 1099	Prehodni konto	0000038	ABC d.o.o.	7	12.11.2017	0,00	144,88
8	011	BL		7 1000	Blagajna				12.11.2017	144,88	0,00

Slika 23: Primer temeljnice izdanega računa – »IZ« s preknjižbo na prehodni konto in blagajniškega dnevnika »BL« v Posrednem knjiženju.

2.2.5. Zapiranje postavk na kontu terjatev do kupca

Ko temeljnico poknjižimo iz *Posrednega knjiženja* se nam na *Odprtih postavkah* ta dokument izkazuje kot odprt.



Odprte postavke za leto: 2017

Do obdobja: Do datuma dokumenta: Do datuma plačila: 12.11.2017
Do datuma opravljanja: Do datuma vnosa:
Do datuma zapadlosti:

Dokument	Dat.dok.	Dat.zap.	Konto	Temeljnica	Znesek v breme	Znesek v dobro	Opis
0000038 ABC d.o.o.							
1-S6-17000002	12.11.2017	12.12.2017	1200	IZ	144,88		7000013-0000038
1-S6-17000002	12.11.2017	12.12.2017	1200	IZ		144,88	7000013-0000038
0000038 ABC d.o.o.					144,88	144,88	0,00 D
V SE SKUPAJ:					144,88	144,88	0,00 D

Slika 24: Odprte postavke.

Knjižbe moramo še zapreti na **Pripomočkih / Zapiranje postavk** ali z **Avtomatskim zapiranjem**.

OPOZORILO:

V kolikor se na šifrantu načinov plačil ali na šifrantu blagajniškega prejemka navaja konte, ki se medsebojno ne sovpadajo, lahko pripravimo neustrezne temeljnice, ki se na različne načine odražajo v glavni knjigi!

Ravno zaradi navedene novosti pri predlagam dodatno pozornost pri knjiženju in spremljanju odprtih postavk (predvsem pri knjižbah iz modulov Fakturiranje, Blagajniško poslovanje in Trgovina na drobno za leto 2017!).

*** Navodila pripravljena z različico iCentra 2017.13.005, z naslednjimi dopolnitvami programa se navodila lahko spremenijo v skladu z objavljenimi novostmi na spletni strani: <http://help.icenter.si/sl/zgodovina-razlicic> in <http://podpora.saop.si/>.

Navodila pripravili:

Biljana Matijašec in Janez Bajt

SAOP d.o.o.

Šempeter pri Gorici, 15.11.2017